

# ZOOM

## ダウンロード～接続方法

---

熊本県社会福祉協議会 熊本県福祉人材・研修センター

※使用機器により、操作方法が異なる場合があります。

## オンライン研修とは

直接対面するのではなく、パソコン等を通じたオンタイムの研修です。

Zoomを使用したオンライン研修：受講者の皆様が同じ時間に参加し、講義・演習等を受講するものです。

オンデマンド配信：受講者の皆様が、それぞれの都合の良い時間に講義映像を視聴するものです。

## ZOOMとは

パソコンやスマートフォンを使用し、オンラインでセミナーやミーティングに参加できるWEB会議用アプリです。

※本会が実施する研修は、画面共有や演習シートの入力等の複合的な作業が必要であるため、受講者1人につきパソコン1台のご準備をお願いします。



# 接続までの準備

---

## 準備するもの

- インターネット環境
- 受講する端末（パソコン）
- スピーカーもしくはイヤホン、マイク、カメラ（パソコンに内蔵されている場合は別途不要）

## ビデオ会議システム「zoom」のインストール

- Zoomの初回接続時には、アプリケーションをダウンロードする必要があります。  
[Zoom公式ホームページ](#)からZoomアプリケーションのダウンロードを行ってください。

※ダウンロード方法の詳細は次のページをご確認ください。

# ZOOM公式ホームページから ダウンロードする

---

※ Microsoft Edge , Google Chrome 等のブラウザから、  
「zoom ミーティング」で検索し、 Zoom ミーティング - Zoom を  
クリックしてください。

※ <https://zoom.us/download>

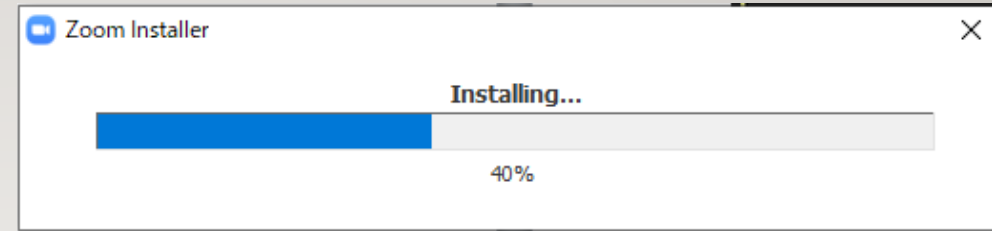


- 1 Zoom公式サイトにアクセスし、ページ最下部の「ダウンロード」をクリックする。



- 2 ミーティング用Zoomクライアントの「ダウンロード」をクリックしてダウンロードする。

- 3 ビデオ会議システム「zoom」のインストール  
インストーラーのダウンロードが完了したら、  
「ZoomInstaller.exe」ファイルを実行し、イン  
ストールします。



- 4 下記画面が表示されれば、インストール完了  
※この時、パソコンのデスクトップにZoomアプリをピン  
止めておいてください。



◎ここまでで、Zoomの事前準備は完了です。

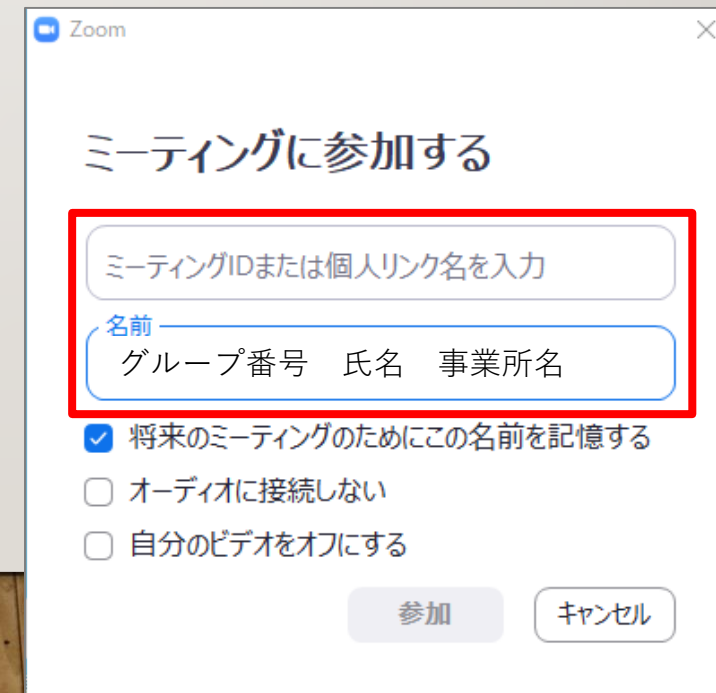
ミーティングID・パスコードから  
**ZOOM**に参加（接続）する

---



- 1 Zoomアプリケーションを起動し、「ミーティングに参加」をクリックします。
- 2 名前欄に①グループ番号②氏名③事業所名の順番で入力します。
- 3 事前にメールで送信される、ミーティングIDを入力します。
- 4 「参加」をクリックします。

※ グループ番号は事前にお知らせします。



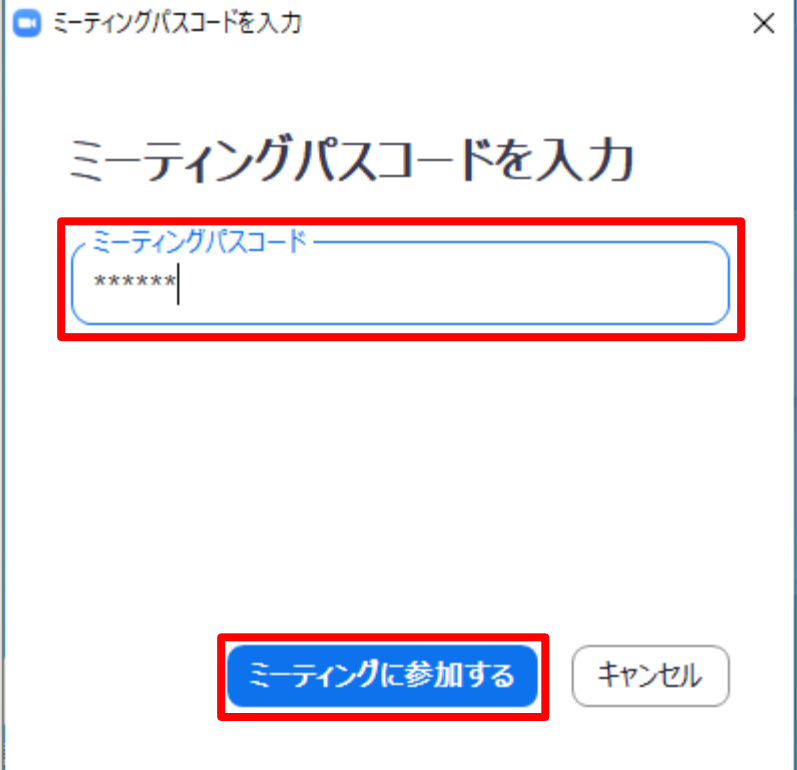


5 ミーティングパスコードの入力画面に、事前にメールで送信される、パスコードを入力します。

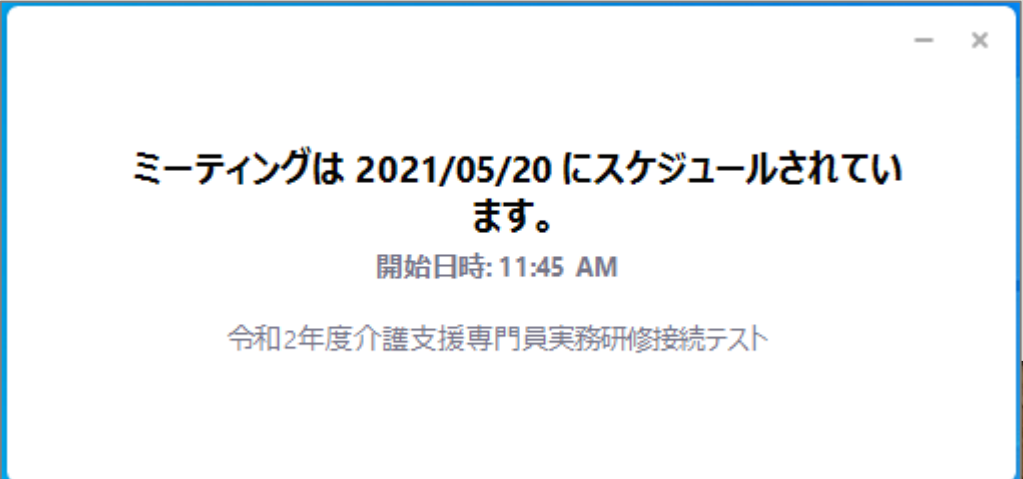
6 「ミーティングに参加する」をクリックします。

◎ 以上で接続完了です。  
ホスト（事務局）が接続を許可をするまでお待ちください。

接続可能な時間外である場合は、右の図のような表示になります。



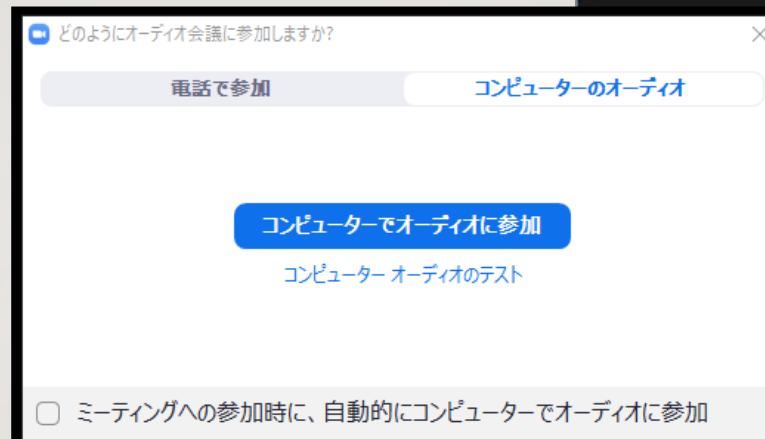
A screenshot of a Windows-style dialog box titled "ミーティングパスコードを入力" (Enter Meeting Password). The dialog has a close button (X) in the top right corner. The main text inside says "ミーティングパスコードを入力". Below this is a text input field with a blue border and a red border around it. The input field contains the text "ミーティングパスコード" followed by a series of asterisks "\*\*\*\*\*" and a cursor. At the bottom of the dialog, there are two buttons: "ミーティングに参加する" (Join Meeting) and "キャンセル" (Cancel). The "Join Meeting" button is highlighted with a red border.



A screenshot of a Windows-style dialog box with a blue border. The main text inside says "ミーティングは 2021/05/20 にスケジュールされています。" (The meeting is scheduled for 2021/05/20). Below this, it says "開始日時: 11:45 AM" (Start time: 11:45 AM). At the bottom, it says "令和2年度介護支援専門員実務研修接続テスト" (Nursing Care Support Specialist Practical Training Connection Test for the 2nd year of Reiwa). The dialog has standard window controls (minimize, maximize, close) in the top right corner.

- ◎ 右図のような画面が出た場合は、「コンピューターでオーディオに参加」をクリックしてください。

または →  
↓



- ◎ 右図のような画面が出た場合は、「ビデオ付きで参加」をクリックしてください。

- ◎ 以上で研修の参加が完了です。

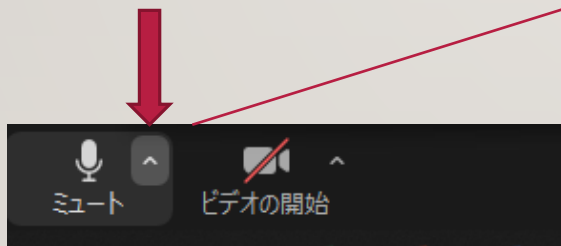


# トラブル発生時

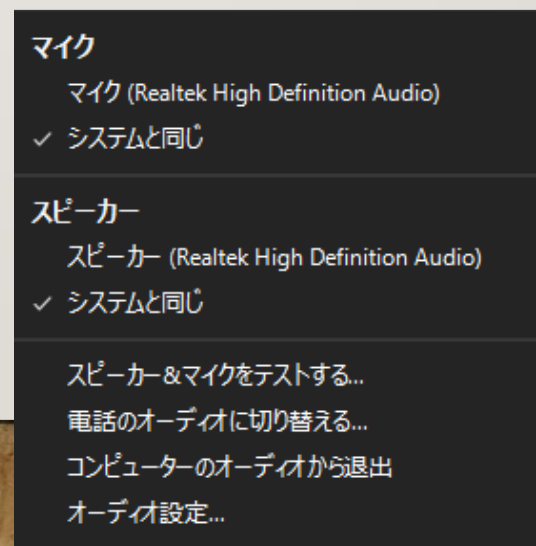
## 音声が聞こえない・届かないとき

- ①イヤホン、スピーカーの接続、電源は入っているか
- ②「コンピュータでオーディオに参加」しているか
- ③スピーカーの接続機器が、使用しているイヤホン、スピーカーになっているか

1 ここをクリック



2



# オンライン研修受講の準備

---

**Zoom公式ホームページより操作方法及び接続環境等を確認しておいてください。**

- ・操作方法等を確認する

【参考】 ZoomヘルプセンターURL      <https://support.zoom.us/hc/ja>

- ・マイク、カメラ機能などZoomの接続環境を確認する

【参考】 Zoom接続テストURL      <https://zoom.us/test>

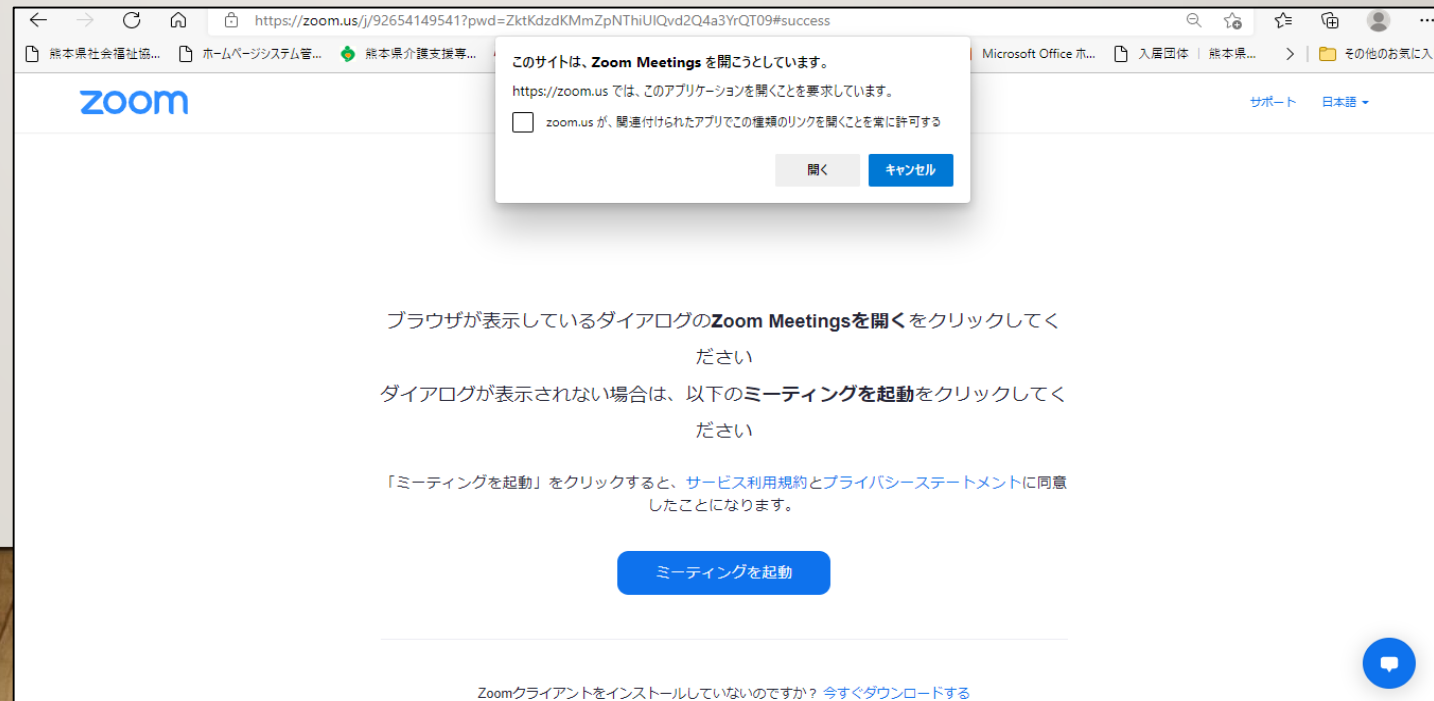
※画面共有などの操作方は、YouTube等にも掲載されていますので分からない方は、確認  
をしておいてください。

# ZOOM接続テストURLから各自接続テスト方法

1



2





4

着信音が聞こえますか。

スピーカーを選択

スピーカー (Realtek High Definition Audio) ▼

出力レベル:

■ ■ ■ ■ ■ ■ ■ ■ ■ ■ ■ ■ ■ ■ ■ ■

はい いいえ、別のスピーカーを試す

5

話してから話をやめます、返答が聞こえますか。

マイクを選択

システムと同じ ▼

入力レベル:

■ ■ ■ ■ ■ ■ ■ ■ ■ ■ ■ ■ ■ ■ ■ ■

はい いいえ、別のマイクを試す

6

デバイスは正常に動作しています！

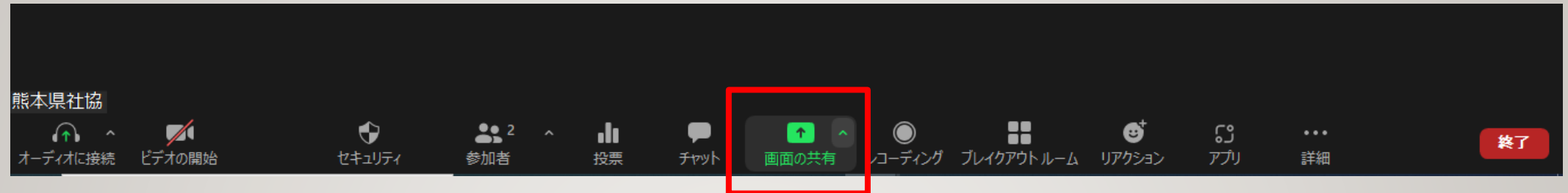
スピーカー: スピーカー (Realtek High Definition Audio)

マイク: システムと同じ ✓

テストを終了

# 画面共有

1



2



## 3 画面共有中です

画面共有を停止する際は、ココをクリック

R 3 ケアマネZoomマニュアル.pdf - Adobe  
ファイル(F) 編集(E) 表示(V) 署名(S) オーディオに接続 ビデオの開始 セキュリティ 参加者 2 チャット 投票 新しい共有 共有の一時停止 コメントを付ける アプリ 詳細

ホーム ツール R 3 ケアマネZoomマ... x 画面を共有しています 共有の停止

共有の停止 (Alt+S)

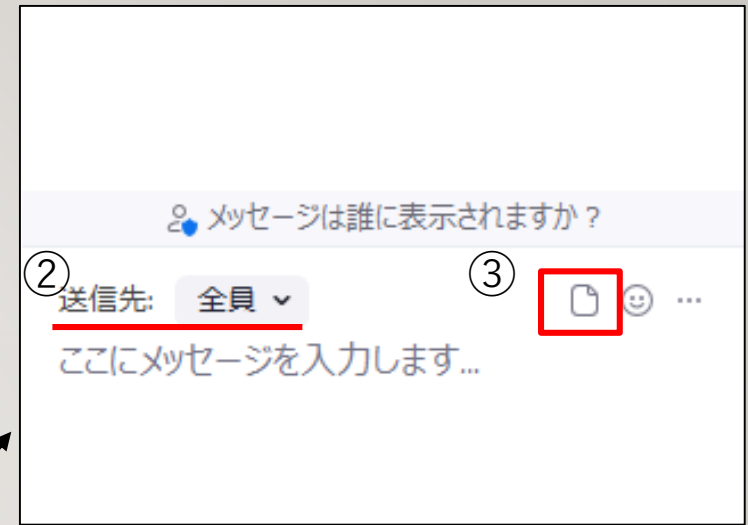
# ZOOM

## ダウンロード～接続方法

熊本県社会福祉協議会 熊本県福祉人材・研修センター

※使用機器により、操作方法が異なる場合があります。

# チャット・リアクション



\* グループメンバーへのファイル送信は、ブレイクアウトルーム時に次の手順で行います。

- ①「チャット」をクリック
- ②送信先を「全員」に設定
- ③ファイルマークをクリック
- ④送信したいファイルを選択
- ⑤送信

※送信する際は、必ず自分が開いているファイルを保存し、閉じた後に送信してください。

# お問合せ先

---

熊本県社会福祉協議会

熊本県福祉人材・研修センター（担当：佐々木、園田、田上）

〒860-0842

熊本県熊本市中央区南千反畑町3番7号

熊本県総合福祉センター内 4階

電話：096-322-8077

ファックス：096-324-5464

E-mail：kenshu@kumashakyo.jp